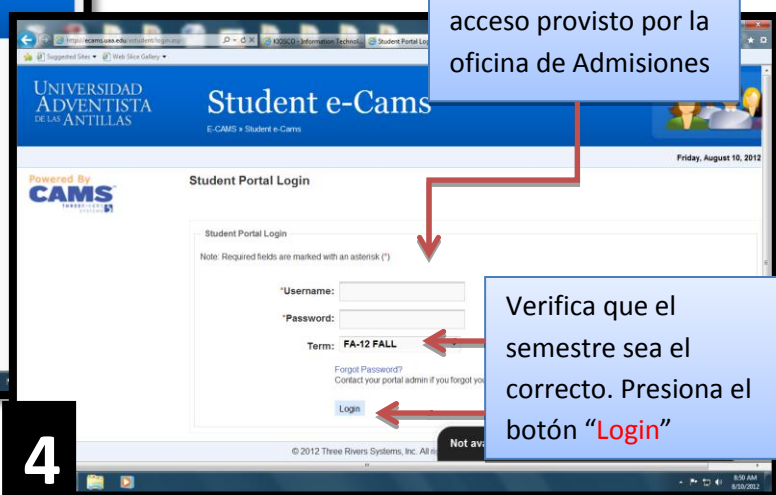
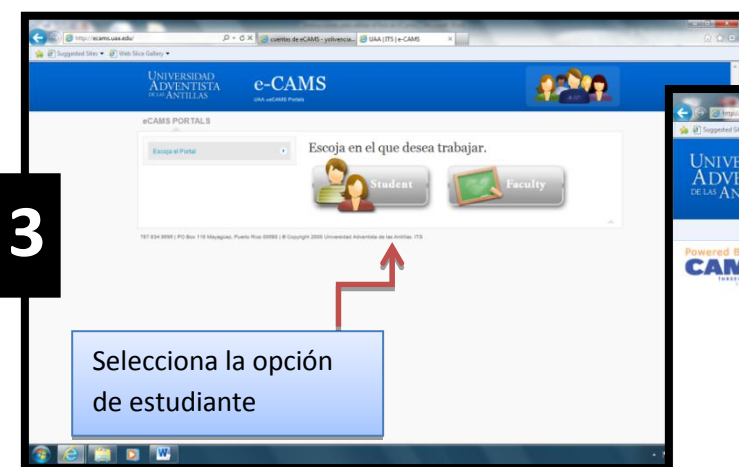
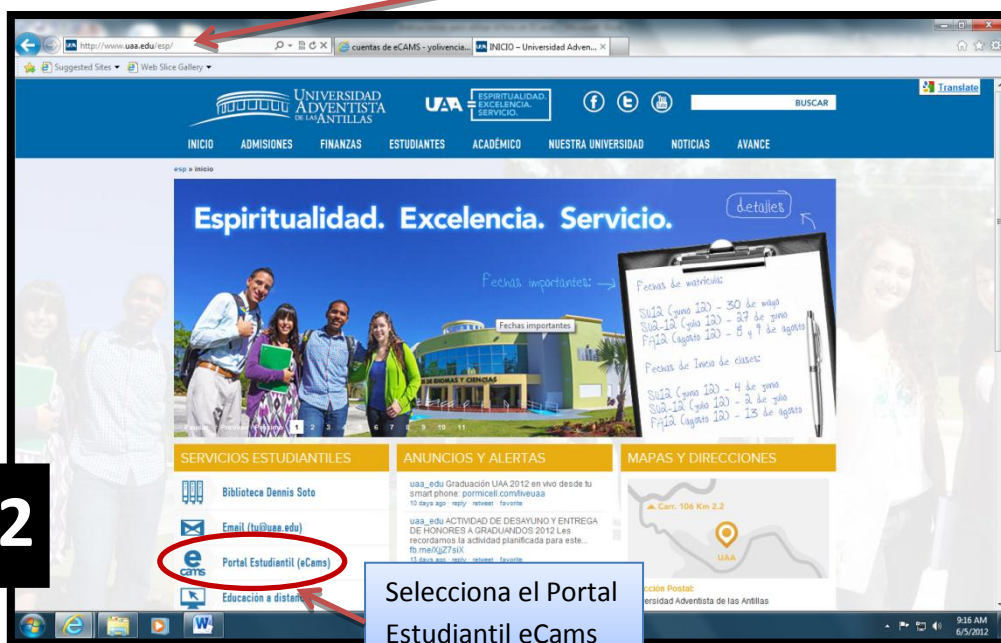


Tabla de Contenido	
Parte I	Entrar a su cuenta en el portal de E-Cams
Parte II	Administrando las diferentes herramientas de mi curso

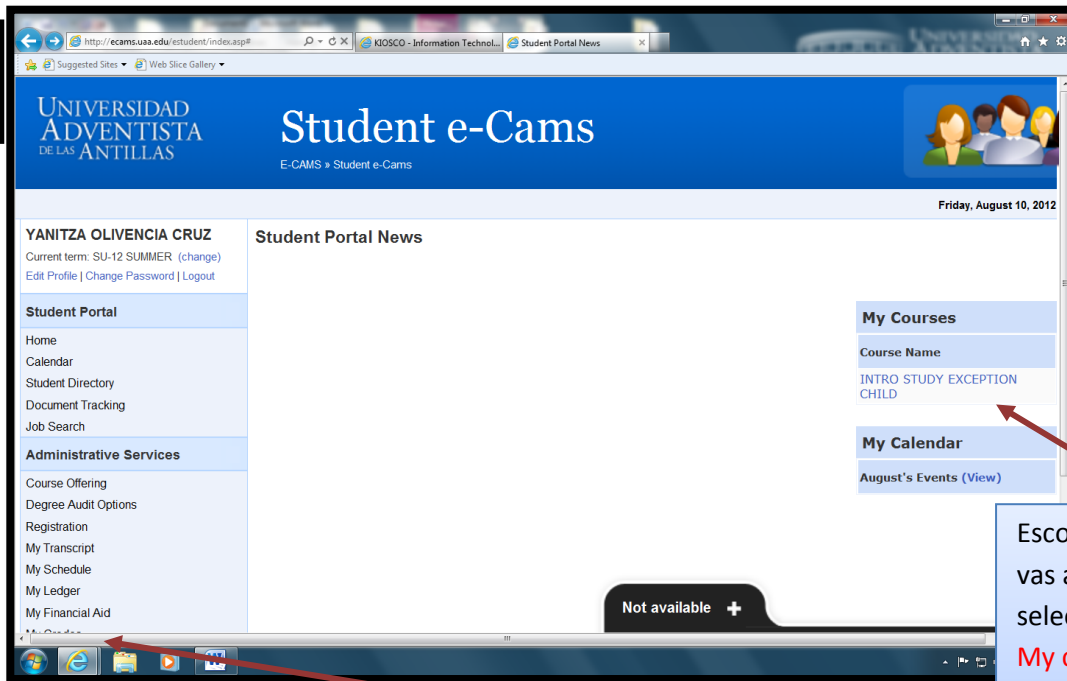
Parte I. Entrar a su cuenta en el portal de E-Cams

1

Para entrar al portal de E-Cams lo accedes desde la página de la UAA, escribe o copia en el buscador de Internet la siguiente dirección: <http://www.uaa.edu>



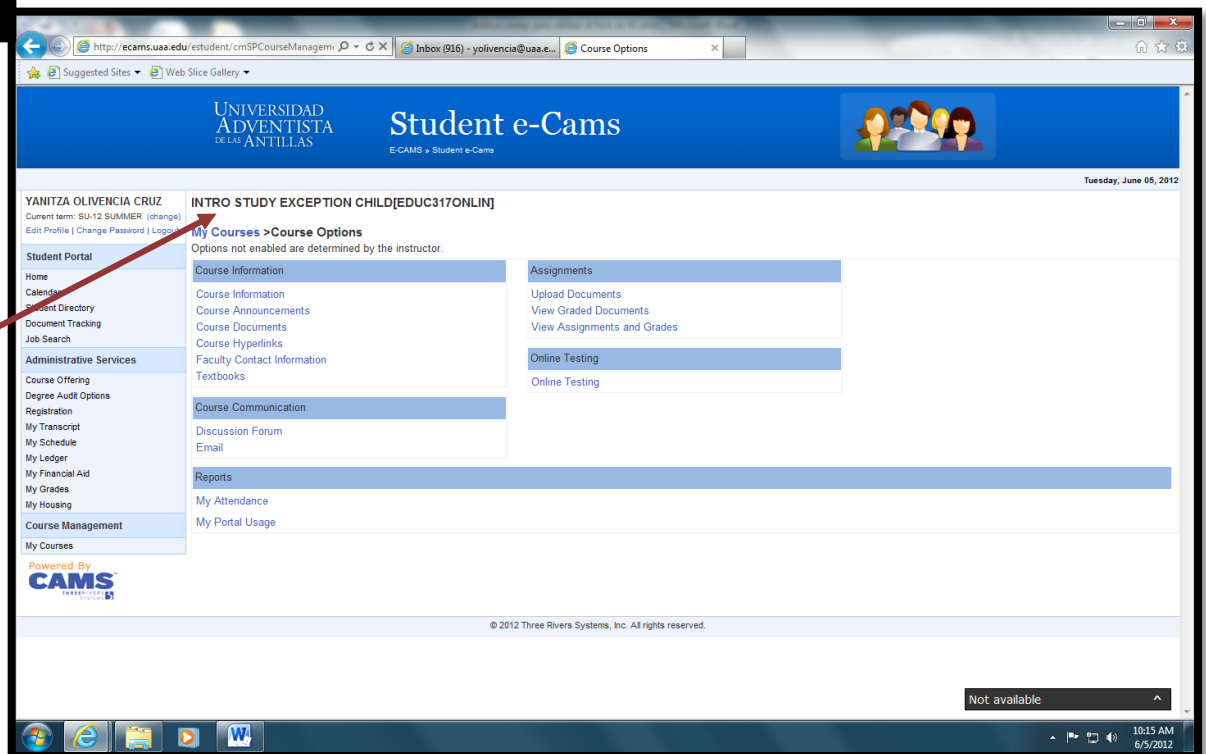
5



Escoge la clase que vas a trabajar, seleccionandola desde **My courses** que se encuentra en la columna derecha o izquierda del panel.

6

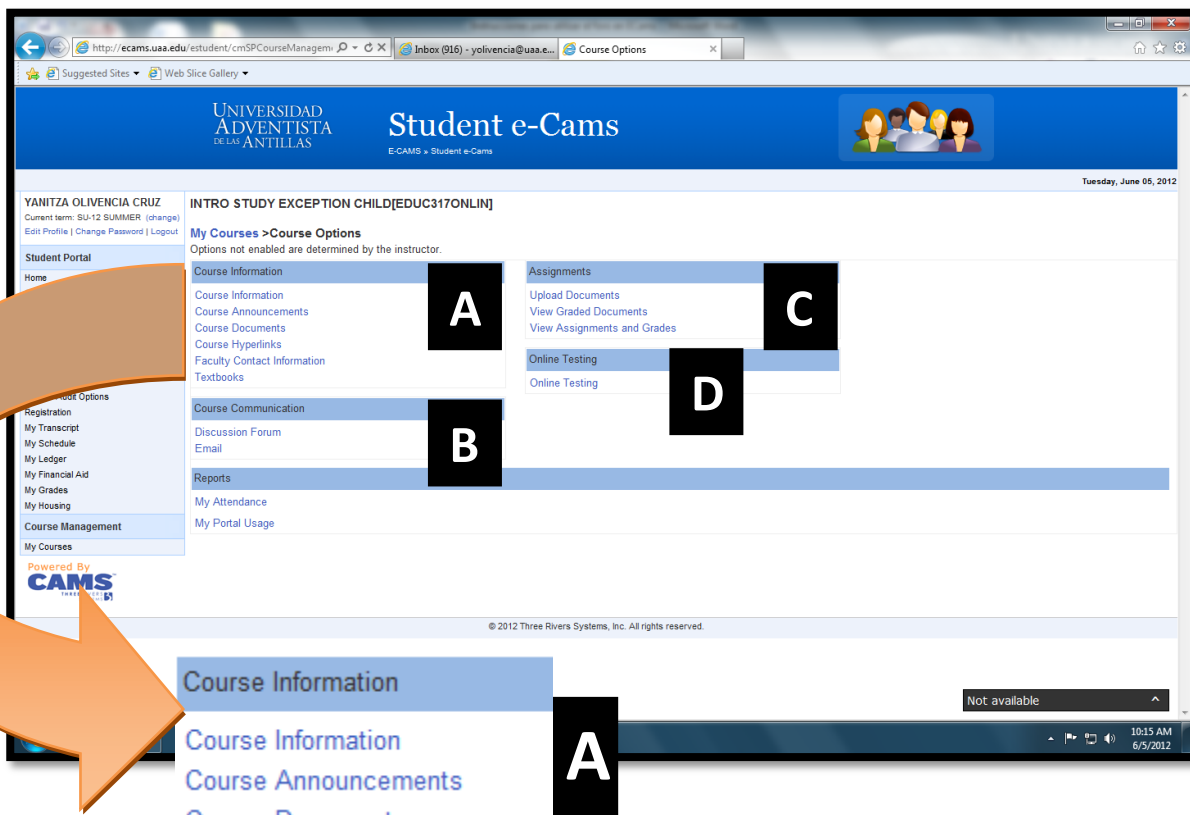
Si puedes ver esta ventana, ya estas dentro de la clase. Lo puedes confirmar aquí.



Parte II. Administrando las diferentes herramientas de mi curso

A continuación se detallan las diferentes funciones que aparecen en esta ventana:

1



PARTE A – COURSE INFORMATION

1.A – Course Information

En esta sección podrás encontrar la descripción del curso. No es muy utilizada por los profesores porque la información se incluye en el prontuario y no necesariamente la llenan en esta plantilla. Si la encuentras vacía, búscala en la descripción del curso que aparece en el prontuario bajo “Course Documents.”

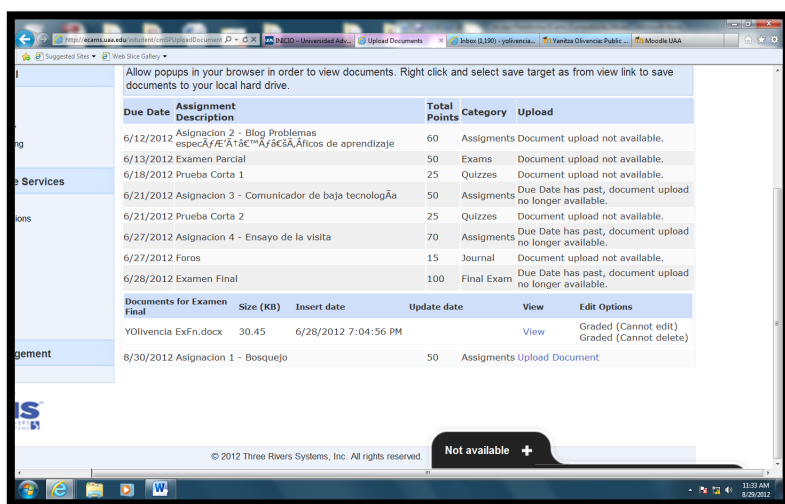
2.A – Course Announcements

Algunos anuncios y fechas importantes aparecerán en esta sección. Aunque las clases son presenciales, en varias ocasiones el profesor coloca las fechas más importantes. Si no

encuentras en esta sección, búscalas en el calendario de actividades de tu prontuario o el profesor las anuncia verbalmente en la clase.

3.A – Course Documents

Aquí encontrarás todos los documentos en forma electrónica que el profesor colocará en este espacio para compartirlo con sus estudiantes. Aparecerá en forma de tabla las fechas de entrega, el total de puntos asignados, inclusive su prontuario. Simplemente preciona sobre el nombre del documento y se activará en formato de Word, PowerPoint o PDF que lo podrás grabar para trabajarlo luego si así lo desea o imprimirlo.



Due Date	Assignment Description	Total Points	Category	Upload
6/12/2012	Asignacion 2 - Blog Problemas especA/E'Á'â€™A/f'â€šA'â€šcos de aprendizaje	60	Assignments	Document upload not available.
6/13/2012	Examen Parcial	50	Exams	Document upload not available.
6/18/2012	Prueba Corta 1	25	Quizzes	Document upload not available.
6/21/2012	Asignacion 3 - Comunicador de baja tecnologÃa	50	Assignments	Due Date has past, document upload no longer available.
6/21/2012	Prueba Corta 2	25	Quizzes	Document upload not available.
6/27/2012	Asignacion 4 - Ensayo de la visita	70	Assignments	Due Date has past, document upload no longer available.
6/27/2012	Foros	15	Journal	Document upload not available.
6/28/2012	Examen Final	100	Final Exam	Due Date has past, document upload no longer available.

Documents for Examen Final	Size (KB)	Insert date	Update date	View	Edit Options
YOlivencia ExFn.docx	30.45	6/28/2012 7:04:56 PM		View	Graded (Cannot edit) Graded (Cannot delete)
8/30/2012 Asignacion 1 - Bosquejo				50	Assignments Upload Document

4.A – Course Hyperlinks

Si el profesor no diseñará un documento aparte con los enlaces de páginas Web u otras referencias que desea que sus alumnos accedan. En esta sección estará colocada la lista de todas las fuentes para ser consultadas y poder realizar la tarea asignada.

5.A – Faculty Contact Information

Encontrarás información para contactar al profesor/a mediante el correo electrónico, número telefónico, las horas de oficina, entre otros.

6.A – Textbooks

Si el profesor llena la plantilla, encontrarás información sobre el libro de texto. De lo contrario, puedes buscar esa información en el prontuario que se encuentra en la sección de course documents.



Course Communication

Discussion Forum

Email

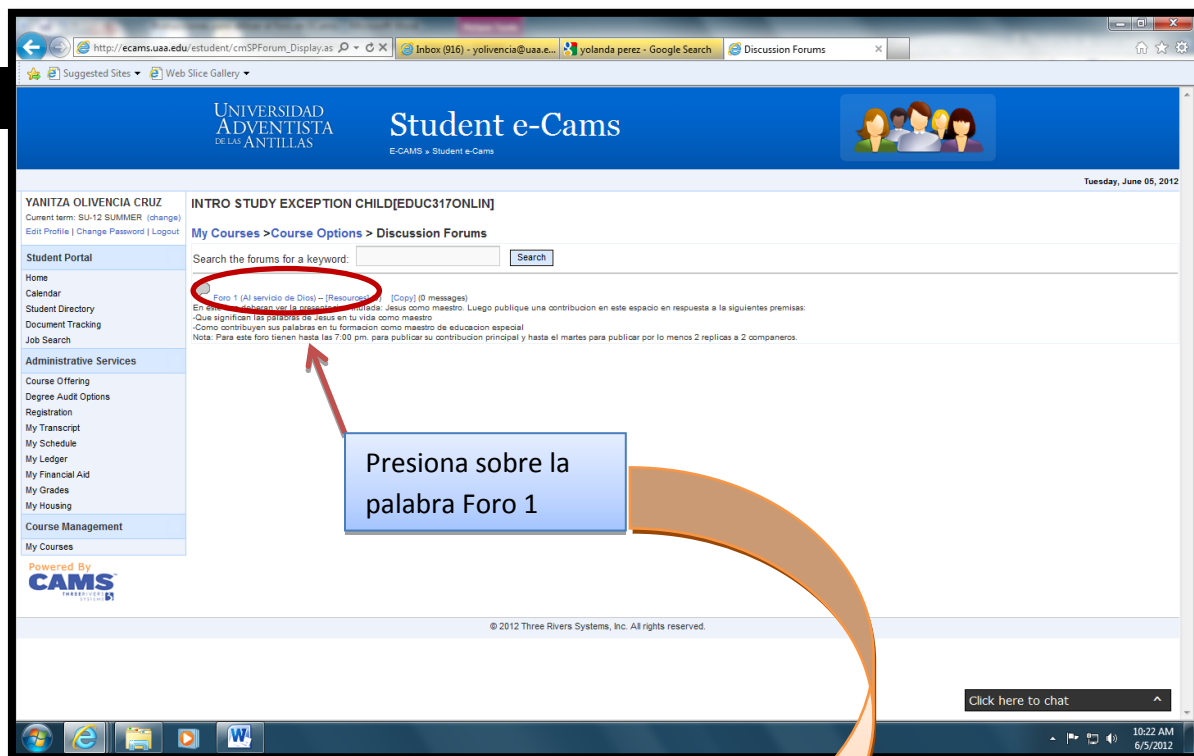
PARTE B – COURSE COMMUNICATION

1.B – Discussion Forum

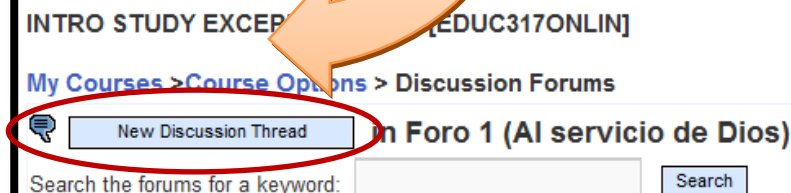
Si la clase requiere la actividad de discutir un tema en el foro, el tema para ser discutido entre los estudiantes y el profesor se accesará de la siguiente manera:

1B

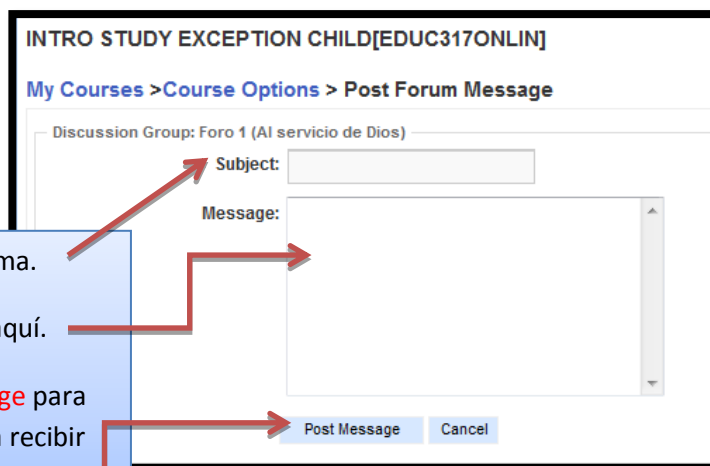
1B



Selecciona **New Discussion Thread** para que puedas comentar en el Foro



- Escribe el asunto o tema.
- Contesta la pregunta aquí.
- Selecciona **Post Message** para que la profesora pueda recibir el mensaje.



Listo, ya el foro está contestado. ¡Éxito!

2.B – E-mail

En esta sección encontrará información sobre el correo electrónico.

PARTE C – ASSIGNMENTS

1.C – Upload Documents

Para enviar al servidor su tarea mediante E-Cams, presione clic en la palabra upload que aparece al lado de la tarea, en la sección de “upload.”

1C

Due Date	Assignment Description	Total Points	Category	Upload
6/12/2012	Asignacion 2 - Blog Problemas especiaf/e'Â+â€™Âfâ€šÂ,Âficos de aprendizaje	60	Assignments	Document upload not available.
6/13/2012	Examen Parcial	50	Exams	Document upload not available.
6/18/2012	Prueba Corta 1	25	Quizzes	Document upload not available.
6/21/2012	Asignacion 3 - Comunicador de baja tecnologÃa	50	Assignments	Due Date has past, document upload no longer available.
6/21/2012	Prueba Corta 2	25	Quizzes	Document upload not available.
6/27/2012	Asignacion 4 - Ensayo de la visita	70	Assignments	Due Date has past, document upload no longer available.
6/27/2012	Foros	15	Journal	Document upload not available.
6/28/2012	Examen Final	100	Final Exam	Due Date has past, document upload no longer available.

Documents for Examen Final	Size (KB)	Insert date	Update date	View	Edit Options
YOlivencia ExFn.docx	30.45	6/28/2012 7:04:56 PM		View	Graded (Cannot edit) Graded (Cannot delete)
8/30/2012 Asignacion 1 - Bosquejo				Upload Document	

Presiona sobre la palabra **Upload**

UNIVERSIDAD ADVENTISTA DE LAS ANTILLAS

Student e-Cams

E-CAMS » Student e-Cams

YANITZA OLIVENCIA CRUZ
Current term: SU-12 SUMMER (change)
Edit Profile | Change Password | Logout

Student Portal
Home
Calendar
Student Directory
Document Tracking
Job Search

Administrative Services
Course Offering

INTRO STUDY EXCEPTION CHILD[EDUC317ONLIN]

My Courses > Course Options > Select Document to Upload

Asignacion 1 - Bosquejo
Due Date: 8/30/2012
50 Total points

[Browse...](#)
[Upload Document](#)
[Back](#)

Luego presione el botón **“Browse.”**

Busque su documento en el lugar donde lo grabó, ya sea en el Pendrive o en su computadora.

Selecciónelo y presione **“Upload Document”**.

Aparecerá el nombre de su documento en la ventana como la mostrada en el ejemplo 1C, donde lo podrá ver o editar.

2.C – View Graded Documents

En esta seccion veras una lista en forma de tabla con las fechas de entrega de las tareas, los nombres de las tareas, los puntos asignados para cada asignación y la categoría que está asignada las puntuaciones las cuales serán acumulativas para obtener la nota final del curso.

UNIVERSIDAD ADVENTISTA DE LAS ANTILLAS

Student e-Cams

E-CAMS » Student e-Cams

Wednesday, August 29, 2012

YANITZA OLIVENCIA CRUZ
Current term: SU-12 SUMMER (change)
[Edit Profile](#) | [Change Password](#) | [Logout](#)

Student Portal

- Home
- Calendar
- Student Directory
- Document Tracking
- Job Search

Administrative Services

INTRO STUDY EXCEPTION CHILD[EDUC317ONLIN]

[My Courses](#) > [Course Options](#) > [Graded Documents](#)

Allow popups in your browser in order to view graded documents. Right click and select save target as from view link to save graded documents to your local hard drive.

Due Date	Assignment Description	Total Points	Category
6/12/2012	Asignacion 2 - Blog Problemas especÃfE'Ã+â€™Ãfâ€šÃ,Ãficos de aprendizaje	60	Assignments
6/13/2012	Examen Parcial	50	Exams
6/18/2012	Prueba Corta 1	25	Quizzes
6/21/2012	Asignacion 3 - Comunicador de baja tecnologÃa	50	Assignments

3.C – View Assignments and Grades

En esta ventana podrás ver las calificaciones obtenidas, una vez el profesor las corrija y las coloque en este portal.

YANITZA OLIVENCIA CRUZ
Current term: SU-12 SUMMER (change)
[Edit Profile](#) | [Change Password](#) | [Logout](#)

Student Portal

- Home
- Calendar
- Student Directory
- Document Tracking
- Job Search

Administrative Services

- Course Offering
- Degree Audit Options
- Registration
- My Transcript
- My Schedule
- My Ledger
- My Financial Aid
- My Grades
- My Housing

Course Management

- My Courses

INTRO STUDY EXCEPTION CHILD[EDUC317ONLIN]

[My Courses](#) > [Course Options](#) > [Student Assignment Grade Details](#)

OLIVENCIA CRUZ, YANITZA ()

Assignment details for INTRO STUDY EXCEPTION CHILD [EDUC317ONLIN] as of 8/10/2012 8:53:21 AM

Assignments
Weight in Total Grade : 40 %
Drops allowed (*): 0

Due Date	Description	Original Score	Adj Score %	Letter Grade	Status	Comment	Calculated: Pts Earned / Total Pts
6/10/2012	Asignacion 1 - Bosquejo	50.00	100.00	A			50.00 / 50.00
6/12/2012	Asignacion 2 - Blog Problemas especÃfE'Ã+â€™Ãfâ€šÃ,Ãficos de aprendizaje	60.00	100.00	A			60.00 / 60.00
6/21/2012	Asignacion 3 - Comunicador de baja tecnologÃa	50.00	100.00	A			50.00 / 50.00
6/27/2012	Asignacion 4 - Ensayo de la visita	70.00	100.00	A			70.00 / 70.00

Journal
Weight in Total Grade : 10 %
Drops allowed (*): 0

Due Date	Description	Original Score	Adj Score %	Letter Grade	Status	Comment	Calculated: Pts Earned / Total Pts
6/27/2012	Foros	15.00			Not available +		15.00 / 15.00

PARTE D – ONLINE TESTING

1.D – Online Testing

En la ventana se podrá ver el nombre de la prueba, la descripción, fecha y hora que estará disponible.

NOTA: Debe recordar que una vez active la prueba se activará un reloj en cuenta regresiva, con el tiempo asignado para contestarla. Una vez accese el documento deberá terminarlo porque no se podrá contestar por segunda vez.

- Presione clic sobre el nombre de la prueba para que se active.
- Dependiendo del diseño de la prueba, es cómo aparecerán las preguntas formuladas. Puede ser un cierto o falso, escoge, pareo, entre otros. Simplemente presione clic sobre la alternativa correcta.
- Cuando termine de contestar y revisar su prueba es importante que presione el botón de **“Submit”** antes de que se termine el tiempo establecido.

UNIVERSIDAD ADVENTISTA DE LAS ANTILLAS

Student e-Cams

E-CAMS » Student e-Cams

Friday, August 10, 2012

YANITZA OLIVENCIA CRUZ
Current term: SU-12 SUMMER (change)
[Edit Profile](#) | [Change Password](#) | [Logout](#)

INTRO STUDY EXCEPTION CHILD[EDUC317ONLIN]

[My Courses](#) > [Course Options](#) > [Online Testing](#)

Tests are available to take only once. If you click the link to access a test, you will not be able to access the test again without permission from your instructor.

	Test Name	Test Description	Available From	Available To	Unlocked Until
Graded: 6/4/2012 9:11:34 PM	Pre-prueba	Preprueba	6/3/2012 11:00:00 AM	6/5/2012 11:59:00 PM	

Not available +

Éxito en este semestre académico.
Bendiciones.